

Napomena za prijavitelje koji svoju prijavu kreiraju putem mobitela: **SOM NATJEČAJI PRILAGOĐENI SU PEJZAŽNOM (LANDSCAPE) NAČINU RADA.**

Svaka fizička ili pravna osoba može kreirati svoj račun unutar SOM Natječaj aplikacije.



hr ▾

## Prijava

\* E-mail

\* Lozinka

Prijavi se

Zaboravljena lozinka

Nemate račun? Registracija

O nama

Kontakt

Copyright © 2020 SOM Natječaji



Na stranici SOM Natječaja, klikom na **"Registracija"** započinjemo proces kreiranja računa. Postoje dvije mogućnosti, **"Nova registracija"** – za fizičke i pravne osobe ili "Registracija putem postojećeg SOM računa" koja se odnosi na pravne osobe koje od prije koriste neke od usluga SOM aplikacije.



hr ▾

## Odaberite način registracije

Nova registracija

Registracija putem postojećeg SOM računa

[Natrag na prijavu](#)

O nama

Kontakt

Copyright © 2020 SOM Natječaji



Klikom na Nova registracija" biramo radi li se o fizičkoj ili pravnoj osobi". Kada smo odabrali jedno od ponuđenog kliknemo **"Dalje"**.

### Vrsta registracije

☒ Pravna osoba☐ Fizička osoba[Odustani](#)[Dalje](#)[Natrag na prijavu](#)[O nama](#)[Kontakt](#)

Copyright © 2020 SOM Natječaji



Sljedeći korak je upis svih potrebnih podataka.

### Podaci o korisniku

* Ime	* Prezime	* Oib
<input type="text"/>	<input type="text"/>	<input type="text"/>
* Adresa	* Poštanski broj	
<input type="text"/>	<input type="text"/>	
* Grad	* Županija	
<input type="text"/>	Odaberi ▾	
* E-mail	* Telefon	
<input type="text"/>	<input type="text"/>	
* Lozinka	* Ponovljena lozinka	
<input type="text"/>	<input type="text"/>	

[Vrati](#)[Dalje](#)

Nakon upisa podataka, klikom na dalje možemo pregledati sve podatke koje smo upisali. Klikom na **"Kreiraj"** stvorili smo korisnički račun, a SOM Natječaj će na taj e-mail poslati poruku sa pristupnim podacima pomoću kojih se prijavljujete u sustav.



**SOM NATJEČAJI**

hr ▾

**Podaci o korisniku:**

Naziv	Luka a
Tip	fizička
Oib	s
Adresa	d
Grad	Zagreb
Poštanski broj	0
E-mail	a@a
Telefon	0
IBAN	-

**Podaci o korisniku**

E-mail	a@a
--------	-----

Vrati O nama Kontakt **Kreiraj**

Kada s našim pristupnim podacima uđemo u sustav, u glavnom izborniku s lijeve strane nalazi se opcija **"Natječaji"**. Klikom na istu, otvara se popis svih objavljenih natječaja s mogućnošću pregleda natječaja u PDF-u i s opcijom **"Prijavi se"**.



**SOM NATJEČAJI**

Upravljačka ploča  
 Natječaji/Javni pozivi  
 Pretraga po kodu  
 Moje prijave  
 Obavijesti  
 Postavke

hr ▾ Zadarska Prijavitelj Odjava

## Natječaji/Javni pozivi

Objavljeni Završeni Obradeni Najavljeni

Svi objavitelji 2023 Pretraži ...


Naziv	Mjera	Objavljen	Prijave do
ZAHTJEV ZA PRIJAVU POTPORA U POLJOPRIVREDI I RURALNOM RAZVOJU NA PODRUČJU ZADARSKE ŽUPANIJE U 2023. GODINI - NOVA VERZIJA	Mjera 2: Biljna proizvodnja	15.06.2023. 08:53	-
ZAHTJEV ZA PRIJAVU POTPORA	Mjera 8: Potpora za adaptaciju / gradnju i opremanje objekata za preradu i prodaju		

Prijavi se

Klikom na **"Prijavi se"** krećemo u prijavu natječajja.

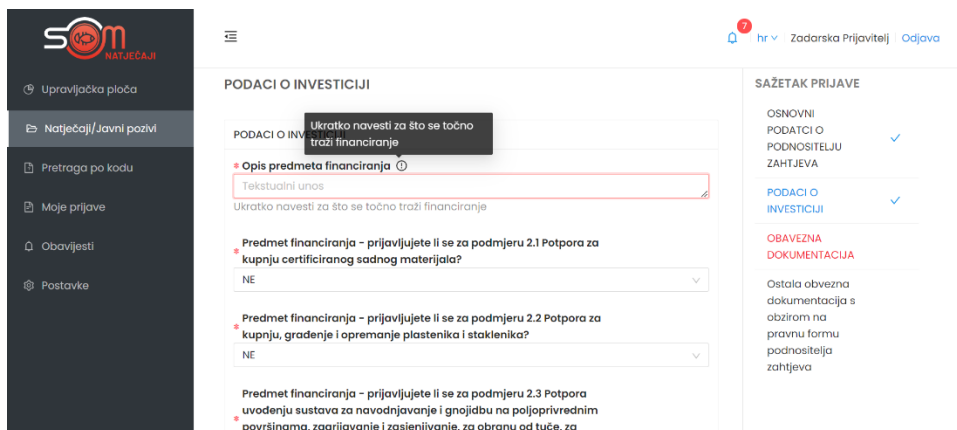
Polja u natječaju popunjavaju se na jednostavan način. U prostoru za upis ili unos podatak u polje, nalazi se opis o kakvom je polju riječ (npr. tekstualni unos, brojčani unos, učitavanje datoteke, padajući izbornik i slično).

S desne strane polja za upis ili unos podataka nalazi se "Sažetak prijave" u kojem možete vidjeti u kojem poglavlju se trenutno nalazite.



The screenshot shows the application form interface. On the left is a dark sidebar with navigation links: "Upravljačka ploča", "Natječajji/Javni pozivi", "Pretraga po kodu", "Moje prijave", "Obavijesti", and "Postavke". The main content area is titled "OSNOVNI PODATCI O PODNOSITELJU ZAHTEVA". It contains several input fields, each with a red asterisk indicating it is mandatory: "Naziv podnositelja zahtjeva", "Ime i prezime odgovorne osobe", "Pravna forma podnositelja zahtjeva", "Godina osnivanja", and "OIB". Each field has a placeholder text "Tekstualni unos". On the right side, there is a "SAŽETAK PRIJAVE" (Summary of Application) section with a blue vertical bar on its right edge. It lists the sections of the application: "OSNOVNI PODATCI O PODNOSITELJU ZAHTEVA", "PODACI O INVESTICIJI", "OBAVEZNA DOKUMENTACIJA", and "Ostala obavezna dokumentacija s obzirom na pravnu formu podnositelja zahtjeva".

**Polja koja su označena crvenom zvjezdicom obavezna su polja i dok ta polja nisu popunjena, ne možemo poslati prijavu na natječaj.**



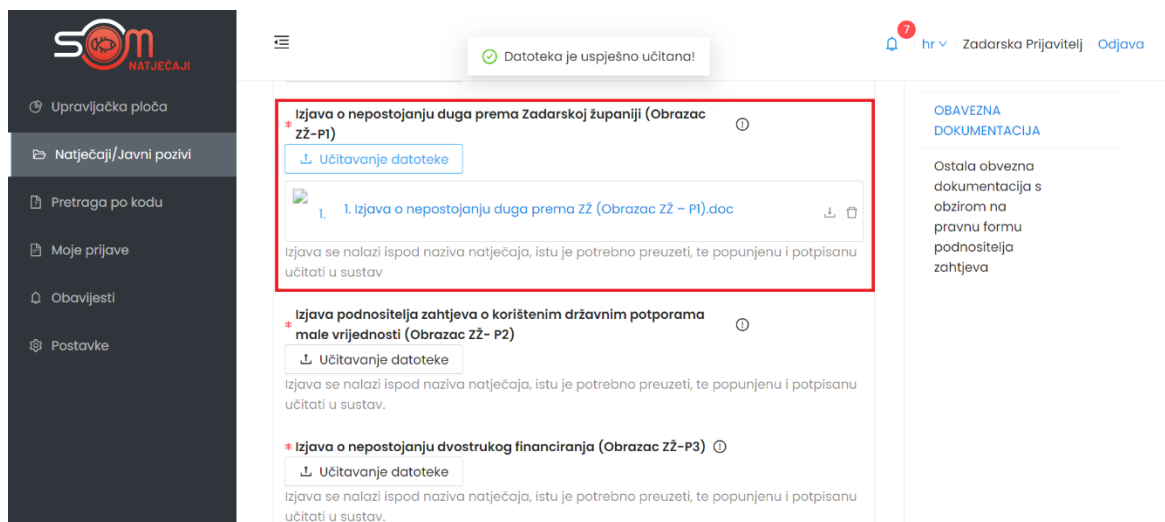
This screenshot shows the "PODACI O INVESTICIJI" (Investment Data) section of the application form. A tooltip above the first field says "Ukratko navesti za što se točno traži financiranje" (Briefly state for what specific financing is sought). The first field, "Opis predmeta financiranja", is highlighted with a red border and a red asterisk, indicating it is mandatory. Below it, there are two more mandatory fields, also marked with red asterisks: "Predmet financiranja - prijavljujete li se za podmjeru 2.1 Potpora za kupnju certificiranog sadnog materijala?" and "Predmet financiranja - prijavljujete li se za podmjeru 2.2 Potpora za kupnju, građenje i opremanje plastenika i staklenika?". Both of these fields have "NE" (No) selected in their dropdown menus. At the bottom, there is a third mandatory field: "Predmet financiranja - prijavljujete li se za podmjeru 2.3 Potpora uvođenju sustava za navodnjavanje i gnojidbu na poljoprivrednim površinama, zagrijavanje i zasjenjivanje, za obranu od tuče, za". The right sidebar remains the same as in the previous screenshot, showing the application summary.

Neka polja sadržavaju dodatan opis koji se nalazi na uskličniku kraj naziva polja i ispod samog polja.

Izjave su polja unutar natječaja koja se označavaju klikom na polje ispred izjave kako bi potvrdili podatke u istoj.

U slučaju polja u kojima piše **"Učitavanje datoteke"**, potrebno je kliknuti na opciju "Učitavanje datoteke" i sa svog računala učitati traženu datoteku. AKO JE POTREBNO UČITATI VIŠE

DATOTEKA U ISTO POLJE, ZA SVAKU NOVU DATOTETKU KLIKNEMO UČITAVANJE DATOTEKE I ODABEREMO DATOTEKU S NAŠEG RAČUNALA.



S desne strane svakog natječaja nalazi se sažetak prijave u kojem možemo vidjeti jesu li sva polja pravilno popunjena. Ako jesu, poglavlja u prijavi bit će označena kvačicom.

Nakon završetka rada na prijavi natječaja, prijavu možemo spremiti bez slanja, što znači da smo spremili sve podatke do sada upisane, no nastaviti ćemo s popunom ostatka prijave.



Ako smo popunili sva obavezna polja i želimo poslati prijavu, klikom na **"Pošalji prijavu"** s time smo završili prijavu na natječaj. Nakon slanja više nemamo mogućnosti mjenjaanja podataka u prijavi.

U slučaju da prijavu želimo spremiti i nastaviti kasnije s popunjavanjem iste, to možemo učiniti

klikom na **Spremi prijavu**. Našu prijavu možemo pronaći u izborniku "**Moje prijave**", te možemo nastaviti s popunjavanjem.

KONTAKT KORISNIČKE PODRŠKE ZA TEHNIČKA PITANJA (FUNKCIONIRANJE APLIKACIJE I RAD U APLIKACIJI:

E-mail: [podrska@som-system.com](mailto:podrska@som-system.com)